

J Mode [Jitsi Mode] 使用說明





為何選擇 J Mode ?

穩定的通訊品質

不須另外註冊帳號

無須安裝，直接使用網頁開啟

手持裝置亦可選擇使用APP



課後提供錄影檔以利學員複習

如何選擇 J Mode

1

點選"我要訂課"

歡迎內容 我的課程行事曆 (請依照課程類別, 自行選擇上課日期與時間)

我要訂課 Book!

Jump to 跳轉至 YYYYMM, e.g.: 202010 搜尋

Display顯示(UTC +8): ☒ All 全部 ☐ Class Booked but Not Used 已訂課但未上課 ☐ Class Used 已上完課 ☐ Class Cancelled 已取消課

☐ Unsuccessful Booking 訂課未成功

< 上一月 2021 年 08 月 > 下一月

Sunday	Monday	Tuesday	Wednesday	Thursday	Friday	Saturday
1	2	3	4	5	6	7
8	9	10	11	12	13	14
15	16	17	18	19	20	21
22	23	24	25	26	27	28
29	30	31	1	2	3	4

2

勾選 J Mode

01. 選擇課程名稱 Select a Course

課程名稱 Course Name : [A]菲師 補習班英文_幼兒:

August 2021

Su	Mo	Tu	We	Th	Fr	Sa
1	2	3	4	5	6	7
8	9	10	11	12	13	14
15	16	17	18	19	20	21
22	23	24	25	26	27	28
29	30	31				

☒ 當天 Today ☐ 選星期 Select Days of the week

☐ 00:00~05:00 ☐ 06:00~11:00 ☐ 12:00~17:00 ☒ 18:00~23:00

☐ SK Skype ☐ TP 教學平台 Teaching Platform ☒ JM J Mode

設為我的預設值 Set as my default

3

完成訂課

Wednesday

4

11

A 18:30-18:55 JM

菲師 補習班英文_幼兒英語公播課程-小班_1對多公播 (25分鐘)

Teacher: Angelica

(聯絡老師)

授課記錄

Lesson Record (TP)

預習/複習

進入教室

取消課程 Cancel

進入教室 (擇一)

若註冊帳號為Gmail、Outlook、Hotmail、QQ，則不需另外設定，若不是，可於學員中心「我的個人資料」中另外綁定行事曆帳號(可綁定Gmail、Outlook、Hotmail、QQ)

1

課程行事曆 

Wednesday

4

11

A 18:30-18:55 JM

菲師 補習班英文_幼兒英語公播課程-小班_1對多公播 (25分鐘)

Teacher: Angelica

(聯絡老師)

授課記錄

Lesson Record (TP)

預習/複習 ☐

進入教室 ☐

取消課程 Cancel

2

訊息平台/APP 

HitutorMsg

Course Notice (811)

2021-08-11

Course Notice (Course Notice)

課程名稱: 粵語試讀課程

課程時間: 8月11日(三) 15:30-15:55

嗨妮 (205718)學員，提醒您~準時上課啲!

教室入口:

進入教室 ☐

15:15:01

3

個人行事曆 

10 (初三) 11 (初四) 12 (初五)

下午3點 Hi家教!

Hi家教 粵語試讀課程

8月11日 (星期三) · 下午3:00 - 4:00

<https://meet.jit.si/DisappointedPhasesConferSideways>

30 分鐘前

服務人員 Zuza

系統使用語文 繁體中文

同意代課教師 ☒ 是 ☐ 否

通訊地址 台中市

學歷

*連絡方式 ☐ 使用電話 ☐ 使用Skype ☐ 使用Line ☐ 使用E-Mail

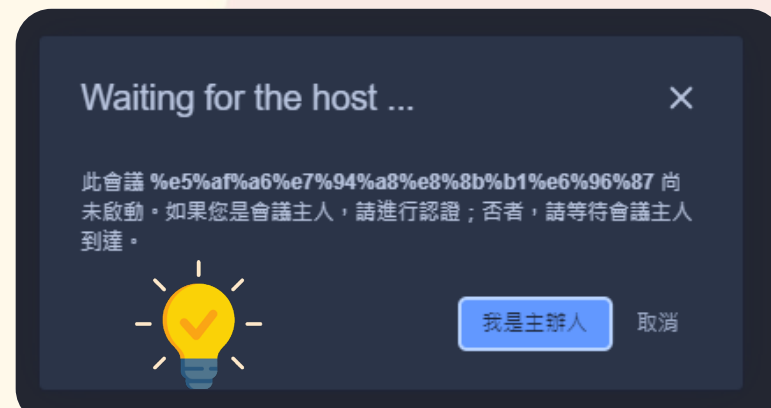

*連絡時間 ☐ 上午 ☐ 中午 ☐ 下午 ☐ 假日 特定時間

期望授課教師

行事曆(信箱) test@gmail.com

進入教室

首次使用記得要先**允許**
麥克風(和相機)唷!



小提示: 若您提早進入教室，系統會請您等待主辦人，請停留於該畫面等待老師進入即可!



上課場景



上課期間，老師會分享白版畫面給您，學員不需要做任何操作，只要確保麥克風(及視訊)有開啟就OK囉！



教室內建即時訊息及舉手功能，可於課堂間和老師互動使用

請於此確認您的麥克風及視訊是否開啟，若電腦有多個麥克風或視訊鏡頭，可於該圖式右上角的小箭頭選擇設備 (基本上使用系統預設的選項就可以囉~)

預習/複習

預習/複習時若需要搭配教材MP3，可點選此按鈕進入教學白板搭配使用

Wednesday

4

11

A 18:30-18:55 JM

菲師 補習班英文_ 幼儿英语公播课程-小班_1對多公播 (25分鐘)

Teacher: Angelica

(聯絡老師)

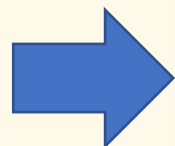
授課記錄

Lesson Record (TP)

預習/複習

進入教室

取消課程 Cancel



教學平台

00:00:00

SB > New Practical English L1.1 > Unit 04 > U04-004.jpg

C Grammar & Writing

1 Simple Present with "like"

I You He She

Do We

They People (plural)

Does It Person (singular)

Auxiliary Affirmative Negative Yes/No questions Short Answers

1 2 3 4 5 6

Delay: Packet Loss: Bandwidth:

課後複習

Wednesday

4

11

A 18:30-18:55 JM

菲師 補習班英文_ 幼兒英語公播課程-小班_1對多公播 (25分鐘)

Teacher: Angelica

(聯誼老師)


授課記錄

Lesson Record (TP)

預習/複習

進入教室

取消課程 Cancel



Lesson Record

For Student

Current Material New Material Used Material(s)

Level Book Unit Page

--

Set teaching materials ENKA6-12-01

The default teaching material

Teacher Record

Student Record

Words & Phrases

Grammar

Supplements

Teacher's Comments

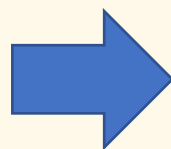
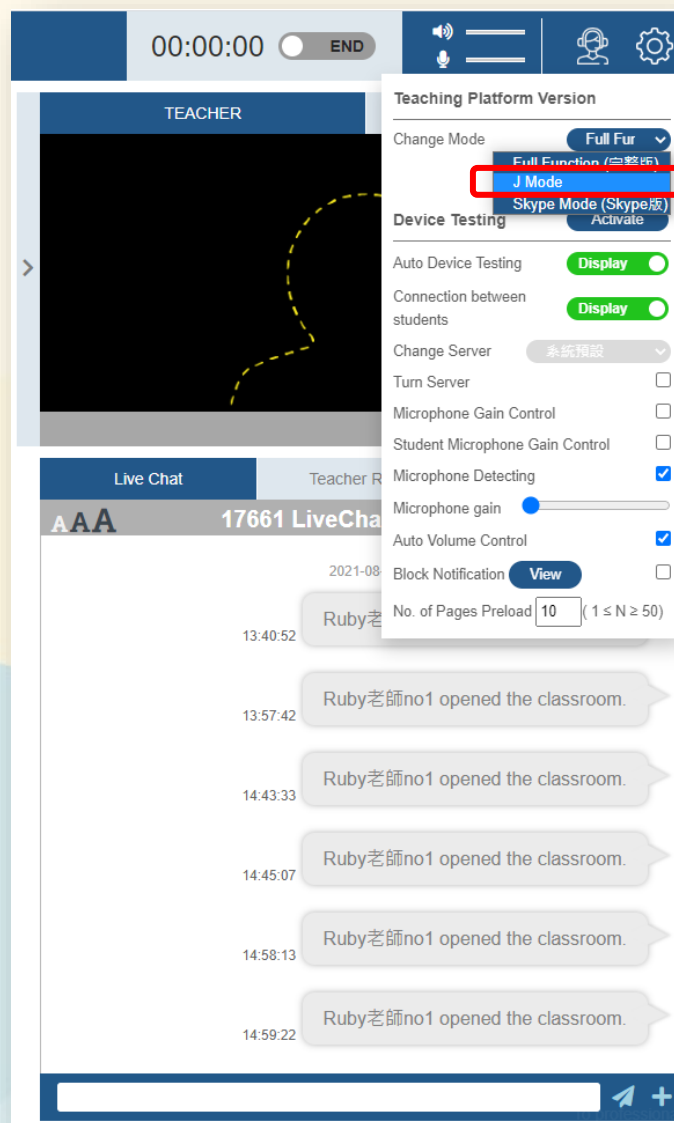
Attachments

Type	Name	Action	View
jpg	0_U02-012.jpg (Unit 02)	↓	👁
jpg	1_U02-012.jpg (Unit 02)	↓	👁
jpg	2_U02-013.jpg (Unit 02)	↓	👁
jpg	3_U02-014.jpg (Unit 02)	↓	👁
jpg	4_U02-015.jpg (Unit 02)	↓	👁
jpg	5_U03-001.jpg (Unit 03)	↓	👁
jpg	6_U03-002.jpg (Unit 03)	↓	👁
jpg	true_U03-007.jpg (Unit 03)	↓	👁
link	3404860.mp3	🗑	
link	New_3404860.mp4	🗑	

課後可於Lesson Record下載影音檔
(Attachments的檔案僅保留三天唷!)

課堂中轉換 J Mode

若您本來是選擇其他模式上課，臨時要改成J Mode也沒問題唷！只要請老師點選轉換J Mode，就可以從個人訊息平台收到J Mode的教室按鈕囉！



成功開啟J Mode之後，就可以把原本的教室關閉囉

尋求協助 - 網頁版

我的課程 (記得到課程行事曆預約上課時段!)

平台使用期限: 2015-06-26 至 2021-08-25

課程代碼	課程類型	課堂時間	適用	已選堂數 / 可上堂數	堂數異動	時間異動 / 異動限制	課程費用	繳款	課程期間有效起訖
A	New英文試讀課程:入門篇1	25分	Beginners 適用L0-L1	0 / 1	+1	0 / 5	0	已繳	2021-08-10 2021-08-25

我的課程行事曆 (請依照課程類別, 自行選擇上課日期與時間)

Jump to 跳轉至: YYYYMM, e.g.: 202010 搜尋

Display顯示(UTC +8): ☒ All 全部 ☐ Class Booked but Not Used 已訂課但未上課 ☐ Class Used 已上完課 ☐ Class Cancelled 已取消課

☐ Unsuccessful Booking 訂課未成功

2021年08月

Sunday	Monday	Tuesday	Wednesday	Thursday	Friday	Saturday
1	2	3	4	5	6	7
8	9	10	11	12	13	14
15	16	17	18	19	20	21
22	23	24	25	26	27	28
29	30	31	1	2	3	4

HitutorMsg

User ID, Email

List Teacher Service

Service List

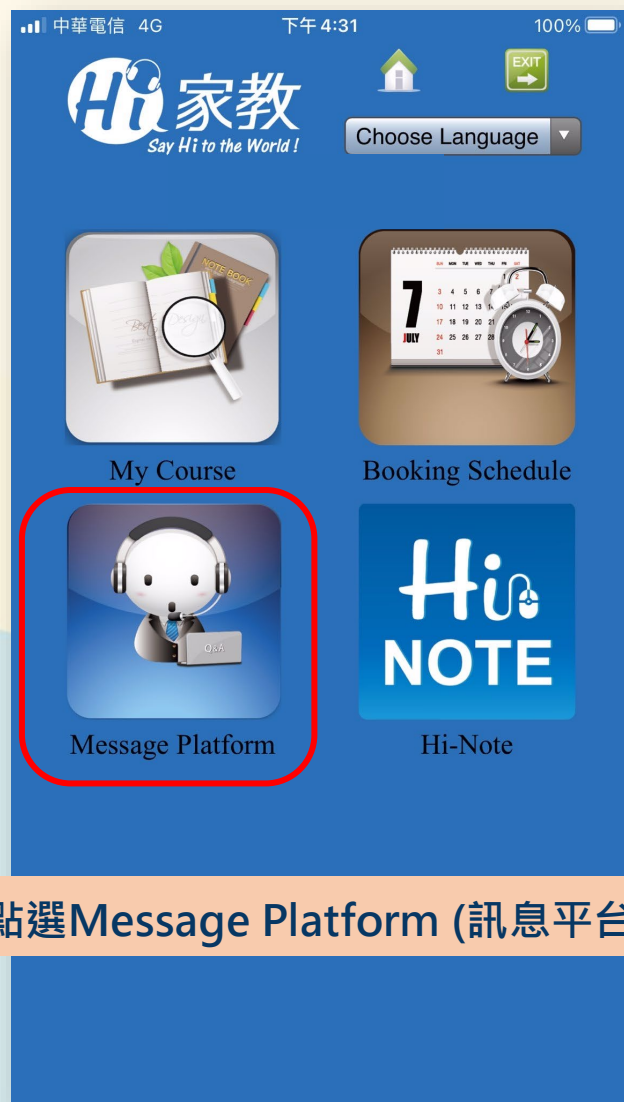
客服(CStw)

點開右下角訊息平台

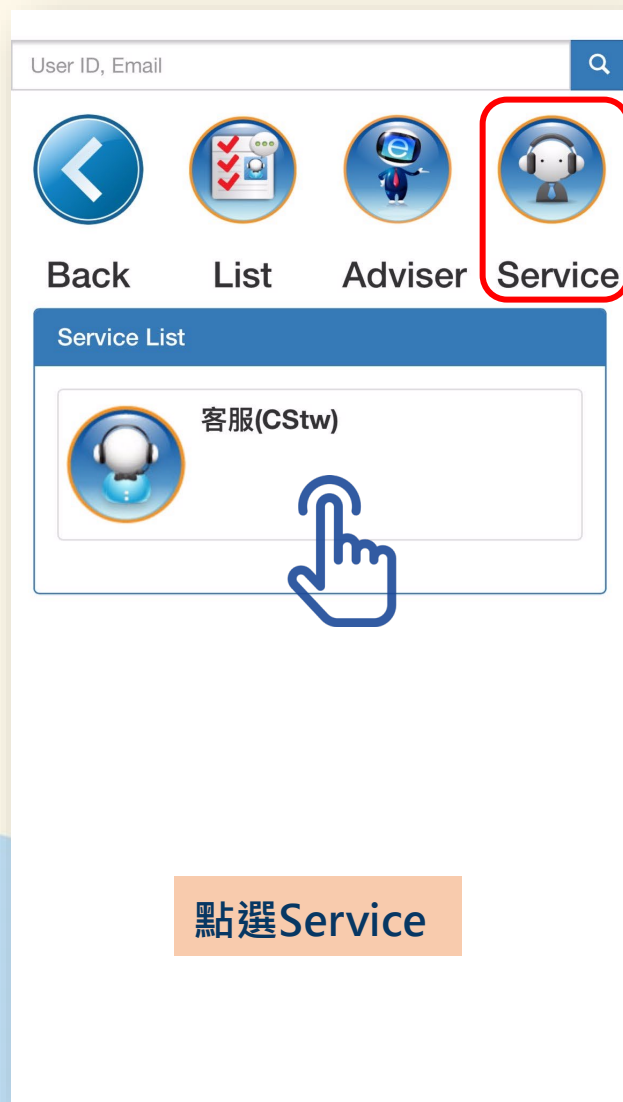
點選Service

點選客服(CStw) 可立即連絡客服人員

尋求協助 - APP 版



點選Message Platform (訊息平台)



點選Service



點選客服(CStw) 可立即連絡客服人員

如有問題，歡迎洽詢
服務人員♥

